

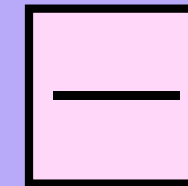


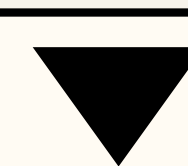

RESSOURCES NUMÉRIQUES

Première année



Première année





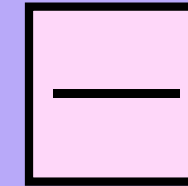
APERÇU DES RESSOURCES DISPONIBLES EN FRANÇAIS:



- **Biblius**
- **Boukili**
- **Abracadabra**
- **Bookaboo**
- **Raconte-moi une histoire - BanQ**
- **Le moulin à paroles**
- **Caméléa**





Biblius





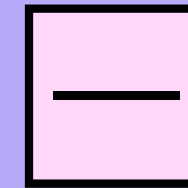
Bibliothèque scolaire numérique

- 1) Allez sur le site Mozaik (<https://mozaikportail.ca/>) et inscrivez-vous avec le courriel du centre de services de votre enfant;
- 2) Cliquez sur l'onglet *Biblius*;
- 3) Choisissez un livre de lecture et cliquez sur *emprunter*;
- 4) Cliquez sur *Lire* afin de commencer la lecture du livre.




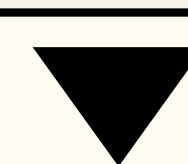



Boukili



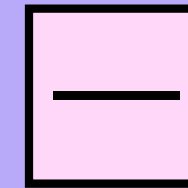


Livres de lecture adaptés

- 1) Allez sur le site de Boukili (<https://app.boukili.ca/>) ou téléchargez l'application Boukili sur votre téléphone ou tablette;
- 2) Appuyez sur *Connexion avec un code de classe*;
- 3) Entrez ce code **ebe63h**;
- 4) Appuyez sur le niveau scolaire de votre enfant;
- 5) Choisissez un livre parmi la sélection *Livres pour moi* et appuyez sur celui-ci;
- 6) Choisissez si vous voulez que le livres soit en mode solo (l'enfant lit par lui-même) ou en mode narration (l'enfant peut lire la phrase et ensuite cliquer sur l'oreille pour qu'elle soit lu).







Abracadabra



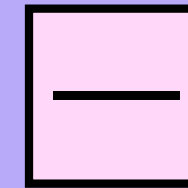


Livres de lecture adaptés

- 1) Allez sur le site Abracadabra (<http://petitabra.concordia.ca/>);
- 2) Cliquez sur *Jouer*;
- 3) Choisissez une activité ou un type de livre;
- 4) Si vous choisissez *Syllabe à compter* comme activité, vous devez aussi choisir un type de livre.





Bookaboo



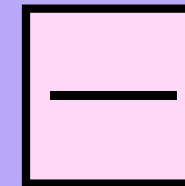


Lecture de contes en capsules vidéos

- 1) Allez sur le site de Bookaboo (<https://ici.radio-canada.ca/jeunesse/prescolaire/emissions/1104/bookaboo/episodes/367008/petit-chevalier-aimait-pas-pluie-sylvie-moreau/emission>);
- 2) Choisissez une vidéo en cliquant dessus.



Raconte-moi une histoire - BanQ






Banque de livres audio


- 1) Allez sur le site de BanQ Espace Jeunes
(<https://jeunes.banq.qc.ca/pj/ecouter/raconte/>) ;
- 2) Choisissez une histoire à vous faire lire en cliquant sur celle-ci.



Espace Jeunes






Le moulin à paroles






Banque de livres audio

- 11) Allez sur le site des Éditions NordSud
(<https://www.editionsnordsud.com/activites-jeux/le-moulin-a-paroles>);
- 2) Choisissez un livre en cliquant dessus;
- 3) Appuyez sur le symbole *Play*.



Caméléa





Deux histoires de Caméléa




1) Allez sur le site de Caméléa

(<https://www.camelea.com/ecoles.html>)

2) Choisissez une livre (soit en audio ou livre à feuilleter);






Première année



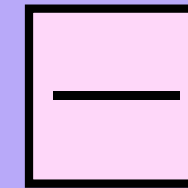


APERÇU DES RESSOURCES DISPONIBLES EN MATHÉMATIQUES:

- Cubanombres
- Numéricube
- Comparaison de quantités!



Cubanombres





Dénombrement de quantités

1) Allez sur le site de Cubanombres



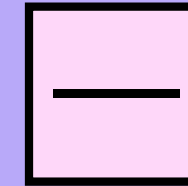
(<https://www.logicieleducatif.fr/jeu/cubanombres-denommer-quantite>)

2) Placez les nombres de 1 à 99;

3) Appuyez sur OK pour démarrer.



Numéricube






Représentation des nombres

- 1) Allez sur la page de Numéricube (<https://www.logicieleducatif.fr/jeu/nombres-pairs-et-impairs>);
- 2) Placez les nombres de 1 à 59;
- 3) Écouter le nombre lu et reproduire en appuyant sur les dizaines et les unités.



Comparaison de quantités!



Comparer des quantités

- 1) Allez sur la page de Comparaison de quantités!
(<https://www.logicieleducatif.fr/jeu/comparaisons-de-quantites>);
- 2) Appuyez sur *Oeufs (facile)*;
- 3) Appuyez sur *Les deux*;
- 4) Écouter la consigne. Pour réécouter la consigne appuyez sur la flèche.

